

Chiffres-clés

Mars 2018



15.956

demandeurs d'emploi
résidents disponibles

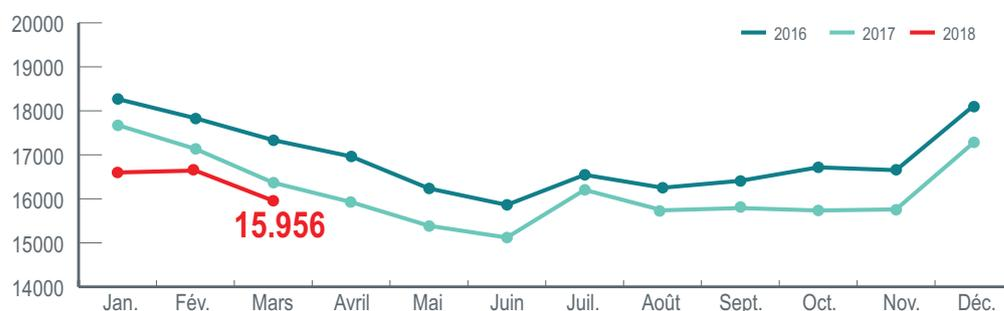
-2,5 % sur 1 an

1. DEMANDEURS D'EMPLOI

Les demandeurs d'emploi inscrits à l'ADEM peuvent être regroupés en plusieurs catégories, selon qu'ils résident au Luxembourg ou non ou selon qu'ils sont disponibles pour travailler immédiatement ou pas.

Résidents disponibles

Le nombre de demandeurs d'emploi résidents disponibles s'établit à 15.956 au 31 mars 2018. Sur un an, cela constitue une baisse de 275 personnes, soit de 2,5 %.



Définitions

Demandeur d'emploi résident disponible

Personne inscrite à l'ADEM qui réside sur le territoire luxembourgeois et qui, à la date du relevé statistique, n'est ni en emploi, ni affectée à une mesure pour l'emploi, ni en congé de maladie ou de maternité.

Durée d'inscription

Durée pendant laquelle un demandeur d'emploi est inscrit à l'ADEM.

Durée d'inactivité

Durée pendant laquelle un demandeur d'emploi n'était ni en emploi, ni affecté à une mesure pour l'emploi et ni en congé de maladie ou de maternité. Nouvel indicateur : variation sur un an pas encore disponible.

Secondaire inférieur

Avoir terminé avec succès au maximum l'équivalent d'une classe de 3^{ème} ou de 11^{ème}.

Secondaire supérieur

Avoir terminé avec succès au maximum l'équivalent d'une classe de 1^{ère} ou de 13^{ème}.

Supérieur

Avoir terminé avec succès des études post-secondaires.

Personne handicapée

Personne qui bénéficie du statut attribué en application des Art. L. 561-1 et suivants du Code du travail.

Personne à capacité de travail réduite

Personne qui bénéficie d'une décision de reclassement externe en application des articles L.551-1 et suivants du Code du travail.

		Variation sur un an
Genre		
Femmes	7.827	-2,5 %
Hommes	8.129	-2,5 %
Age		
<30 ans	3.240	-7,5 %
30-44 ans	5.849	-2,8 %
45 ans et plus	6.867	0,3 %
Niveau de diplôme		
Secondaire inférieur	8.416	-5,9 %
Secondaire supérieur	4.466	-2,1 %
Supérieur	3.074	7,5 %
Durée d'inscription		
0-3 mois	3.802	-3,6 %
4-6 mois	2.428	0,7 %
7-11 mois	2.435	2,4 %
12 mois et plus	7.291	-4,5 %
Durée d'inactivité		
0-3 mois	5.709	
4-6 mois	2.686	
7-11 mois	2.213	
12 mois et plus	5.348	
Statut spécifique		
Salariés handicapés	1.386	0,5 %
Salariés à capacité de travail réduite	1.808	0,4 %
Salariés handicapés et à capacité de travail réduite	367	-3,9 %
Sans statut spécifique	12.395	-3,2 %

5.018

résidents en mesure

-6,7 % sur 1 an

Définition

Demandeur d'emploi résident en mesure

Personne inscrite à l'ADEM qui réside sur le territoire luxembourgeois et qui, à la date du relevé statistique, est affectée à une mesure pour l'emploi.

Résidents en mesure pour l'emploi

Le nombre de demandeurs d'emploi résidents affectés à une mesure pour l'emploi s'établit à 5.018 au 31 mars 2018. Sur un an, cela constitue une baisse de 360 personnes, soit de 6,7 %.

Les définitions des mesures pour l'emploi sont disponibles sur le portail de l'emploi (<http://www.adem.lu>).

		Variation sur un an (%)
Mesures spéciales	1.736	0,1 %
Contrat d'initiation à l'emploi	698	-1,3 %
Activité d'insertion professionnelle	686	-13,3 %
Apprentissage pour adultes	453	7,1 %
Formation	410	-28,7 %
Contrat appui-emploi	408	-1,4 %
Occupation temporaire indemnisée	199	-38,2 %
Contrat de réinsertion-emploi	159	-22,1 %
Pool des assistants	157	-2,5 %
Stage de professionnalisation	78	239,1 %
Service volontaire	26	44,4 %
Travaux d'utilité publique	8	33,3 %

Définitions

Non-résident à capacité de travail réduite

Personne qui ne réside pas sur le territoire du Luxembourg et qui bénéficie d'une décision de reclassement externe en application des articles L.551-1 et suivants du Code du travail.

Non-résident sans statut spécifique

Personne qui ne réside pas au Luxembourg et qui est inscrite à l'ADEM.

Non-résidents disponibles

Le nombre des demandeurs d'emploi qui ne résident pas sur le territoire luxembourgeois et qui, à la date du relevé statistique, ne sont ni en emploi, ni affectés à une mesure d'emploi et ni en congé de maladie ou de maternité, s'établit à 2.675 au 31 mars 2018. Sur un an, cela constitue une hausse de 13 personnes, soit de 0,5 %.

		Variation sur un an
Non-résidents à capacité de travail réduite	1.925	0,6 %
Non-résidents sans statut spécifique	750	0,1 %

2. DEMANDEURS D'EMPLOI INDEMNISÉS

8.315 personnes ont bénéficié de l'indemnité de chômage complet dont 7.805 résidents. Sur un an, cela constitue une baisse de 285 personnes, soit de 3,3 %.

		Variation sur un an
Chômage complet	8.315	-3,3 %
dont: résidents	7.805	-5,0 %
non-résidents à capacité de travail réduite	510	31,8 %

8.315

bénéficiaires du chômage complet

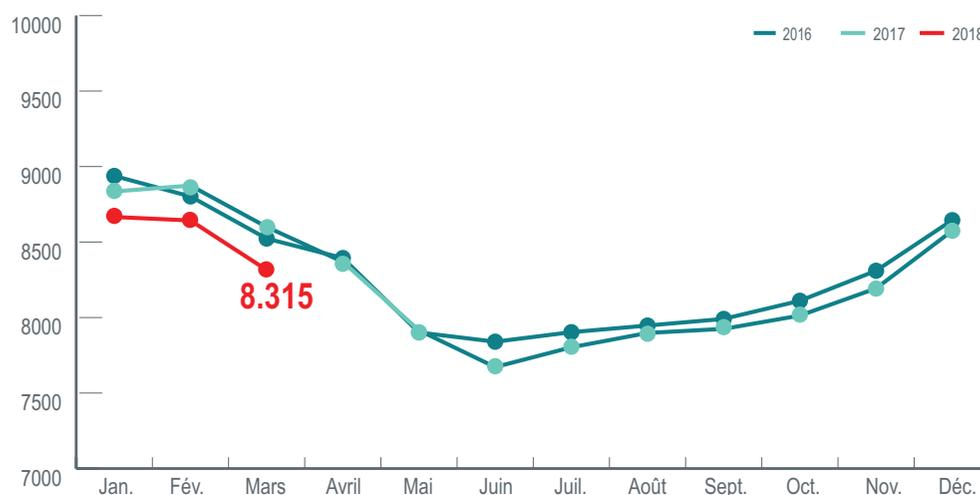
-3,3 % sur 1 an

Définition

Bénéficiaire de l'indemnité de chômage complet

Personne inscrite à l'ADEM et qui est indemnisée en application des articles L. 521-1 et suivants du Code du travail.

Demandeurs d'emploi disponibles bénéficiant de l'indemnité de chômage complet



3.480 personnes ont bénéficié d'une indemnité d'attente ou d'une indemnité professionnelle d'attente.

Indemnité d'attente ou indemnité professionnelle d'attente	3.480
dont: résidents	1.825
non-résidents	1.655

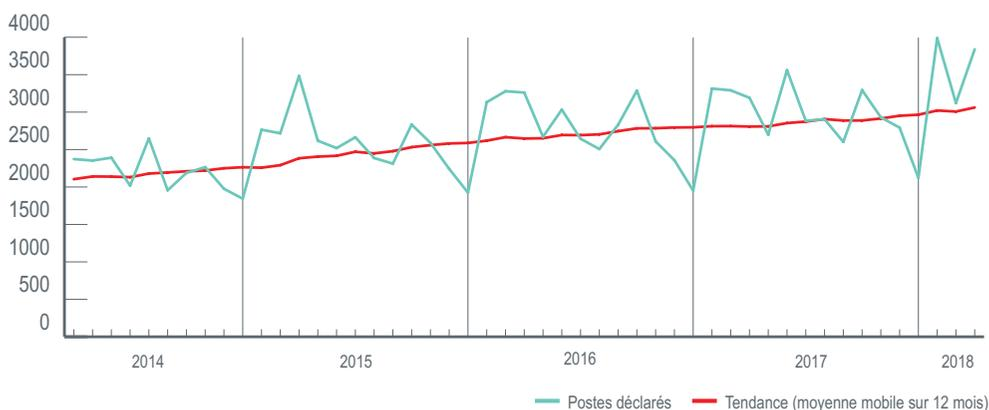
Définition

Bénéficiaire d'une indemnité d'attente ou d'une indemnité professionnelle d'attente

Personne inscrite à l'ADEM et indemnisée en application de l'article L. 551-5 du Code du travail.

3. OFFRES D'EMPLOI

Dans le courant du mois de mars 2018, 3.839 postes vacants ont été déclarés à l'ADEM par les différents employeurs. Sur un an, cela constitue une hausse de 20,3 %.



3.839

postes vacants déclarés au cours du mois

+20,3 % sur 1 an

74 % des postes concernent des contrats de travail à durée déterminée ou indéterminée, 15 % sont des missions de travail intérimaire et 11 % sont des mesures pour l'emploi.

		Variation sur un an (%)
Total	3.839	20,3 %
dont : emploi	2.848	15,2 %
intérim	558	86,6 %
mesure	433	3,3%

Les 10 métiers les plus fréquemment recherchés par les employeurs en mars 2018 correspondent à 30 % des postes déclarés dans le courant de ce mois.

Comptabilité	161
Maintenance des bâtiments et des locaux	148
Secrétariat	140
Maçonnerie	137
Études et développement informatique	125
Personnel de cuisine	102
Service de restauration	94
Préparation du gros oeuvre et des travaux publics	91
Nettoyage de locaux	87
Construction en béton	86

Le dernier jour du mois de mars 2018, 7.021 postes vacants figurent dans les fichiers de l'ADEM. Sur un an, cela constitue une hausse de 10,2 %.

7.021

postes vacants disponibles en fin du mois

+10,2 % sur 1 an

Pour en savoir plus:
Service statistiques et études de l'ADEM

247 88888
stat@adem.etat.lu

- 1 - De plus amples informations sur les chiffres présentés ici sont disponibles sur le portail de l'emploi : <http://www.adem.public.lu/fr/marche-emploi-luxembourg/faits-et-chiffres/index.html>
- 2 - De séries longues et des données plus détaillées sont disponibles sur la « plateforme de données luxembourgeoise » : <https://data.public.lu/en/organizations/agence-pour-le-developpement-de-lemploi/>
- 3 - Les données sont publiées **le 20 de chaque mois** ou le premier jour ouvrable suivant le 20.

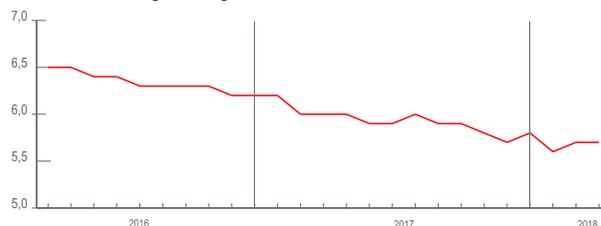
Indicateurs clés du marché de l'emploi calculés par le STATEC



Taux de chômage corrigé des variations saisonnières

Pourcentage de demandeurs d'emploi résidents dans la population active résidente (actifs occupés + demandeurs d'emploi).

Taux de chômage corrigé des variations saisonnières



Emploi intérieur

Emploi des personnes travaillant sur le territoire du Grand-Duché qu'elles y aient leur résidence ou non.



Emploi national

Emploi des personnes résidant sur le territoire du Grand-Duché.

